コースガイド　都コース 1

Nissin Miyako Country Club

1 HOLE

BACK TEE	510
REGULAR TEE	498
PAR	5
HDC	7

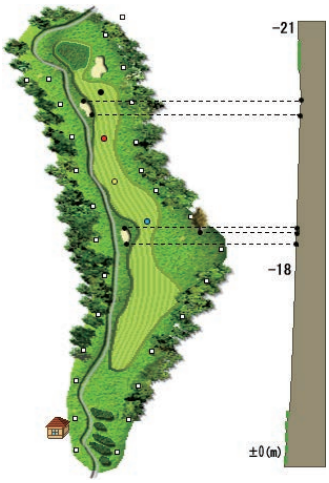

所属プロの ワンポイントアドバイス

左ドッグレッグのロングホール、レギュラーティよりバンカー越え240ヤード。右サイドの突き抜けOBに注意。セカンドショットは右サイドのOBが続くので左山裾狙い。グリーン手前70ヤード付近のバンカーに注意。

2 HOLE

BACK TEE	163
REGULAR TEE	146
PAR	3
HDC	9

所属プロの ワンポイントアドバイス

やや打ち上げのショートホール、手前バンカーにはご注意。グリーン面がティグランドから見えないのでグリーンセンター狙いで。

3 HOLE

BACK TEE	381
REGULAR TEE	363
PAR	4
HDC	3

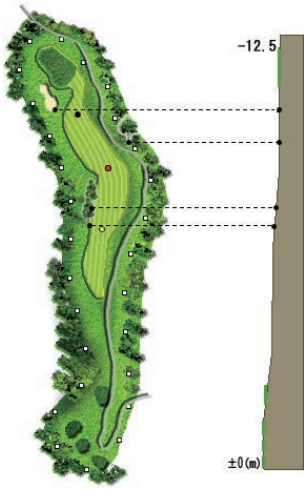

所属プロの ワンポイントアドバイス

左ドッグレッグのミドルホール、左右のOBに気をつけ確実なクラブでフェアウェイセンター狙い。セカンドショットからは打ち下ろしなので左サイドのOBに気をつけ短めのクラブ選択を。

4 HOLE

BACK TEE	189
REGULAR TEE	173
PAR	3
HDC	8

所属プロの ワンポイントアドバイス

谷越えのショートホール、風の影響をうけやすいので風向きを確認。グリーンのアンジュレーションがきついのでラインの読みがポイントになる。

5 HOLE

BACK TEE	369
REGULAR TEE	350
PAR	4
HDC	1

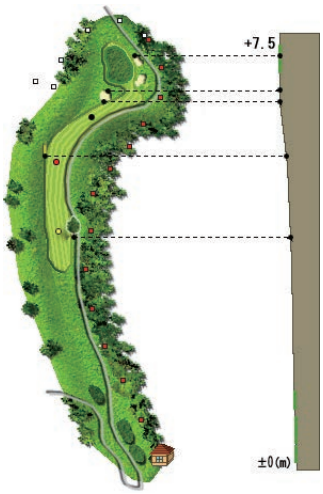

所属プロの ワンポイントアドバイス

右ドッグレッグのミドルホール、右サイドはOBが続くのでフェアウェイ左サイド狙いで。セカンドショットもグリーン左サイド狙いがいい。

6 HOLE

BACK TEE	339
REGULAR TEE	339
PAR	4
HDC	5

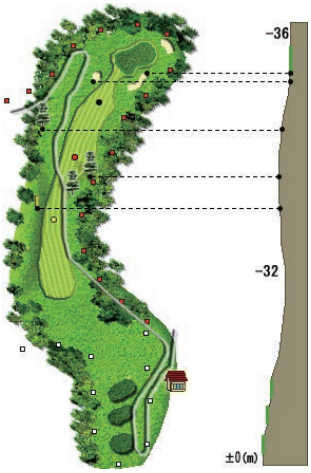

所属プロの ワンポイントアドバイス

打ち下ろしの距離の短いミドルホール、ロングヒッターは1オンに挑戦してみては？グリーンは手前から奥に速いのでセカンドショットは手前から攻めて。

7 HOLE

BACK TEE	529
REGULAR TEE	511
PAR	5
HDC	2

所属プロの ワンポイントアドバイス

右ドッグレッグのロングホール、ティショットは右山裾狙いで。
ロングヒッターは正面の突き抜けに注意。セカンドショットは確実にフェアウェイをキープし3打目勝負。サードショットは大きめのクラブ選択を。

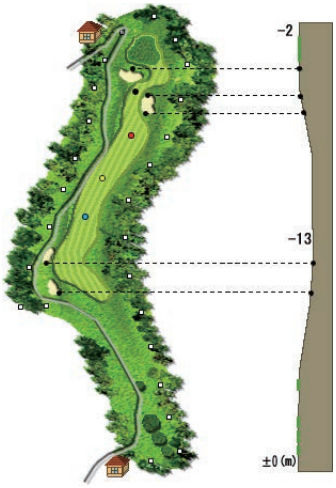

8 HOLE

BACK TEE	354
REGULAR TEE	340
PAR	4
HDC	4

所属プロの ワンポイントアドバイス

打ち上げのミドルホール、フェアウェイ左サイドからがセカンドショットでグリーンを狙いやすい。グリーンは細かいアンジュレーションが多い。

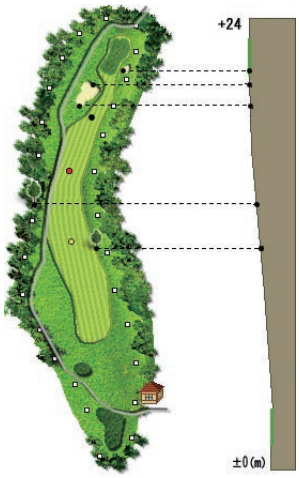

9 HOLE

BACK TEE	381
REGULAR TEE	370
PAR	4
HDC	6

所属プロの ワンポイントアドバイス
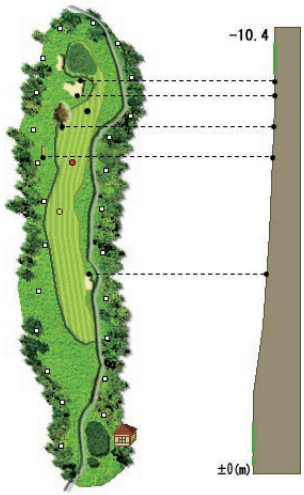
ストレートなミドルホール、見た目より右サイドは狭いのでフェアウェイ左サイド狙いで。グリーンはポテトチップス型なのでセカンドショットは正確なショットが要求される。